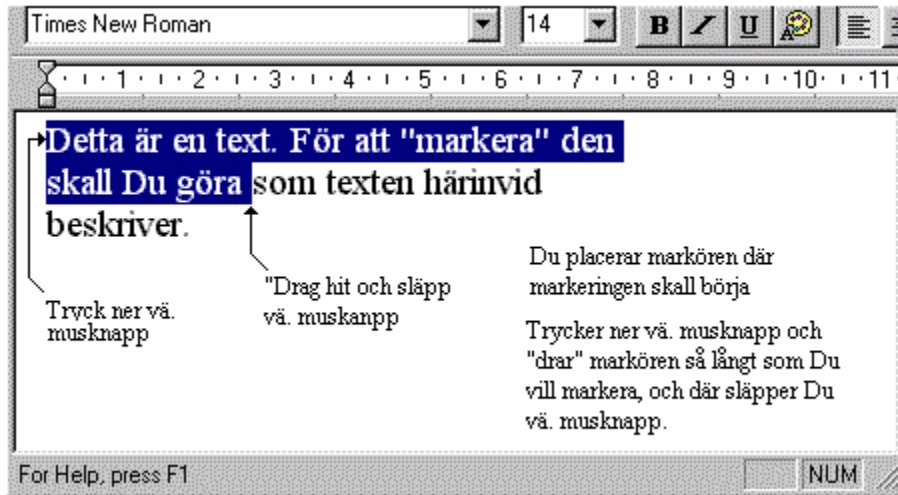


Kopiera, klippa och klistra

För att markera text: Håll ner vänster musknapp och "dra" över texten:



Om Du skall sätta markören längst upp till vä. i ex. journalen, tryck (**Ctrl + Home**)

För att markera hela texten i ett föster, tryck (**Ctrl + A**).

För att markera ett ord, dubbelklicka på ordet. Trppelklick markerar hela stycket.

Du kan också använda markören som utgångspunkt, hålla mer Skift, och stega med piltangenter (nedåt och/eller till hö) till det ställe markeringen skall sluta.

Skall Du markera en text från markören och till slutet av texten, Håll ned (**Shift + Ctrl**) och tryck (**End**).

Ett annat trix att markera text är att placera markören där markeringen skall börja, (**Shift + Ctrl**) och använd piltangent hö. för att markera ett helt ord för varje tryck på piltangenten.


För att kopiera text: Markera texten och tryck (**Ctrl + C**)


För att klippa ut text: Markera texten och tryck (**Ctrl + X**)


För att klistra in kopierad eller urklippt text, sätt markören där texten skall in och tryck (**Ctrl + V**)

Ångra senaste manöver: tryck (**Ctrl + Z**)

I journalen finns ikoner (knappar) för detta:

 (**Ctrl + X**) Klipper ut text

 (**Ctrl + C**) Kopiera text

 (**Ctrl + V**) Klistra in text

 (**Ctrl + Z**) Ångra